

Сервис «Программы поддержки бизнеса»

Кредитная организация
Руководство пользователя

Версия 1.5.0

ИСТОРИЯ ИЗМЕНЕНИЯ

Версия	Дата	Описание	Автор
1.0.0	16.05.2022	Сформирована первая версия руководства	Waves
1.1.0	09.08.2022	<p>Руководство обновлено в соответствии с версией 1.1.0:</p> <ul style="list-style-type: none"> - добавлено описание экрана статистики кредитной организации; - добавлено описание контрольных проверок полей «Программа поддержки», «Одобренная сумма», «Выданная сумма», «Дата заключения кредитного соглашения» в форме кредита при добавлении нового или редактировании существующего кредита; - обновлено описание поля «ИНН» в списке кредитов на главном экране, исключено описание поля «ИНН в реестре» списка кредитов главного экрана; - дополнен перечень программ поддержки (добавлен код «754»), обновлено описание экрана выбора приложений 	Waves
1.2.0	10.08.2022	<p>Руководство обновлено в соответствии с версией 1.2.0:</p> <ul style="list-style-type: none"> - добавлено описание процедуры добавления суммы выданного кредита траншами; - добавлено описание просмотра истории изменения траншей по кредиту; - обновлено описание состава полей списка кредитов и формы создания, просмотра и редактирования кредита в связи с добавлением новых полей «Объем поручительства ВЭБ» и «Дата одобрения кредита»; 	Waves

Версия	Дата	Описание	Автор
		<ul style="list-style-type: none"> - исключено упоминание поля «Выданная сумма» из описания форм создания и редактирования кредита; - обновлено описание проверок при создании и редактировании кредита; - обновлен состав полей шаблона импорта реестра кредитов; - в описание виджета сервиса на экране выбора приложений добавлен список метрик общей статистики 	
1.3.0	11.08.2022	<p>Руководство обновлено в соответствии с версией 1.3.0:</p> <ul style="list-style-type: none"> - добавлено описание проверки квалификации заемщика при создании кредита; - добавлено описание отображения в карточке кредита заключения о соответствии заемщика параметрам квалификации и расшифровки заключения; - обновлен перечень поддерживаемых программ поддержки: добавлены новые программы поддержки (далее – ПП) 804 и ПП 835, добавлена информация об окончании действия ПП 1764 	Waves
1.3.1	11.08.2022	<p>Руководство обновлено в соответствии с версией 1.3.1:</p> <ul style="list-style-type: none"> - добавлено описание проверки квалификации заемщика при редактировании кредита 	Waves
1.3.2	11.08.2022	<p>Руководство обновлено в соответствии с версией 1.3.2:</p> <ul style="list-style-type: none"> - скорректировано описание поля «Одобренная сумма»: поле перестало быть обязательным для заполнения; 	Waves

Версия	Дата	Описание	Автор
		<ul style="list-style-type: none"> - учтено переименование поля «Дата заключения кредитного соглашения» в «Дата подачи заявки»; - учтено переименование поля «Объем поручительства МЭР» в «Объем поручительства ВЭБ» 	
1.3.4	11.08.2022	Руководство обновлено в соответствии с версией 1.3.4: <ul style="list-style-type: none"> - в описании шаблона импорта учтено добавление нового поля «Выданная сумма» 	Waves
1.3.5	11.08.2022	Руководство обновлено в соответствии с версией 1.3.5: <ul style="list-style-type: none"> - обновлен состав полей файла экспорта реестра кредитов: добавлены поля «Одобренная сумма, руб.» и «Объем поручительства ВЭБ, руб.» 	Waves
1.5.0	11.01.2023	Руководство обновлено в соответствии с версией 1.5: <ul style="list-style-type: none"> - добавлен раздел с описанием статусной модели заявлений и траншей - обновлены разделы с описанием редактирования и просмотра истории изменения транша - добавлен раздел «Удаление транша». 	
1.6.0	08.02.2023	Обновлений руководства не выполнялось	Waves
1.7.0	08.02.2023	Обновлений руководства не выполнялось	Waves
1.8.0	08.02.2023	Обновлений руководства не выполнялось	Waves
1.9.0	19.05.2023	Добавлено описание экспорта и импорта заявлений в форматы .ods и odf.	Waves
1.10.0	06.06.2023	Скорректирована терминология, переработано описание выполняемых проверок	Waves

Версия	Дата	Описание	Автор
		квалификации заемщика, добавлено описание мигрированных заявлений.	

СОДЕРЖАНИЕ

ИСТОРИЯ ИЗМЕНЕНИЯ	2
СОДЕРЖАНИЕ	6
О РУКОВОДСТВЕ ПОЛЬЗОВАТЕЛЯ	7
1 НАЗНАЧЕНИЕ И ОСНОВНЫЕ ФУНКЦИИ.....	8
1.1 Назначение Сервиса.....	8
1.2 Основные функции Сервиса	8
2 ПЕРЕЧЕНЬ ПРОГРАММ ПОДДЕРЖКИ.....	10
3 СОСТАВ РАЗДЕЛОВ И СТРАНИЦ	12
4 СТАТУСНАЯ МОДЕЛЬ ЗАЯВЛЕНИЙ И ТРАНШЕЙ.....	14
5 ОПИСАНИЕ ОПЕРАЦИЙ ПОЛЬЗОВАТЕЛЯ СЕРВИСА	15
5.1 Авторизация пользователя.....	15
5.2 Обзор элементов главного экрана	17
5.3 Работа со списком кредитов	18
5.4 Добавление нового кредита	22
5.5 Управление траншами по кредиту	31
5.5.1 Добавление транша.....	31
5.5.2 Просмотр истории траншей.....	32
5.5.3 Редактирование траншей	34
5.5.4 Просмотр истории изменения траншей.....	36
5.5.5 Удаление траншей	37
5.6 Просмотр карточки кредита.....	38
5.7 Просмотр истории изменения кредита	41
5.8 Редактирование карточки кредита	42
5.9 Отзыв заявления на получение кредита	49
5.10 Импорт реестра кредитов.....	52
5.11 Экспорт реестра кредитов.....	54
5.12 Просмотр статистики.....	56

О РУКОВОДСТВЕ ПОЛЬЗОВАТЕЛЯ

В настоящем руководстве приводится описание операций пользователя сервиса «Программы поддержки бизнеса» (далее – Сервис). Руководство адресовано сотрудникам кредитных организаций, использующим Сервис в рамках исполнения своих рабочих функций.

Сервис является частью Цифровой платформы распределенного реестра ФНС России и обслуживает государственные меры (программы) поддержки бизнеса, предназначен для сбора и обработки консолидированных данных о кредитах, выданных юридическим лицам и индивидуальным предпринимателям в рамках реализуемых государственных мер поддержки бизнеса. Меры поддержки доводятся через кредитные организации, которые получают аккредитацию от регуляторов мер поддержки.

В настоящем руководстве используются следующие способы обозначения сведений обязательного или рекомендательного характера (таблица Таблица №1):

Таблица №1 – Способы обозначения сведений

Указатель	Пояснение
ВНИМАНИЕ!	Важные сведения о выполняемых действиях и положениях, на которые необходимо обратить внимание
ПРИМЕЧАНИЕ	Дополнительная информация или рекомендации, которые могут быть учтены в процессе функционирования программного обеспечения

1 НАЗНАЧЕНИЕ И ОСНОВНЫЕ ФУНКЦИИ

1.1 Назначение Сервиса

Назначением Сервиса является формирование консолидированных сводных данных о кредитах, оформленных кредитными организациями в рамках государственных программ поддержки бизнеса. Сервис обеспечивает возможность ранжирования консолидированных данных о кредитах в разрезе программам поддержки, ИНН заявителей, значению сумм заключенных кредитных соглашений.

Консолидация данных достигается посредством внесения в Сервис кредитными организациями данных по кредитам, оформленным в рамках программ поддержки.

1.2 Основные функции Сервиса

Сервис позволяет сотруднику банка реализовать следующие функции:

- просмотр списка льготных кредитов, оформленных кредитной организацией текущего пользователя;
- фильтрация и сортировка списка льготных кредитов в разрезе различных параметров;
- добавление в Сервис данных о льготных кредитах с проверкой ИНН заявителя в ЕГРЮЛ;

ВНИМАНИЕ!

Вводимая информация предполагает возможность дублирования записей.

-
- расчет квалификации заемщика и отображение заключения о соответствии заемщика параметрам квалификации программы поддержки, в рамках которой выдается кредит;
 - добавление, редактирование, просмотр и удаление траншей по кредиту;

- отслеживание и индикация дублирующих кредитов по комбинации значений ИНН заявителя и кода программы поддержки;
- просмотр данных карточки кредита;
- редактирование данных карточки кредита;
- просмотр истории изменений кредита;
- отзыв заявления на кредит;
- экспорт реестра льготных кредитов, оформленных кредитной организацией текущего пользователя;
- импорт в Сервис реестра льготных кредитов, оформленных кредитной организацией текущего пользователя;
- просмотр статистики обработанных Сервисом заявлений.

2 ПЕРЕЧЕНЬ ПРОГРАММ ПОДДЕРЖКИ

Перечень программ поддержки, по которым ведется учет данных в Сервисе, приведен в таблице Таблица № 2:

Таблица № 2 – Перечень обслуживаемых в Сервисе программ поддержки

Код ПП	Описание ПП
375	Кредитование системообразующих предприятий в сфере агропромышленного комплекса
393	Кредитование системообразующих предприятий в сфере промышленности и торговли
469	Кредитование на инвестиционные цели и (или) на пополнение оборотных средств высокотехнологичным, инновационным субъектам МСП
574	Кредитование системообразующих организаций топливно-энергетического комплекса
745	Кредитование системообразующих организаций транспортного комплекса
754	Кредитование системообразующих организаций в сфере информационных технологий
804	Кредитование системообразующих организаций в сфере строительства коммерческой недвижимости
835	Кредитование системообразующих организаций жилищно-коммунального хозяйства
1528	Льготное краткосрочное и инвестиционное кредитование с/х производителей
1598	Льготное кредитование проектов по цифровой трансформации, реализуемых на основе российских решений в сфере информационных технологий
1764	Расширение доступа МСП к кредитам на пополнение оборотных средств в рамках программы льготного кредитования МСП

ВНИМАНИЕ!

Функция добавления записей о кредитах по ПП 1764, 804 и 835 недоступна в связи с окончанием действия данных ПП. В Сервисе доступен просмотр сведений о кредитах, внесенных до наступления даты окончания действия данных ПП.

3 СОСТАВ РАЗДЕЛОВ И СТРАНИЦ

В Сервисе реализованы следующие интерфейсы сотрудника банка (таблица Таблица № 3):

Таблица № 3 – Пользовательские интерфейсы сотрудника банка

Интерфейс	Роли пользователей, имеющих доступ к интерфейсу	Функциональность интерфейса
Экранная форма выбора сервиса	Сотрудник банка	Позволяет сотруднику банка переходить к интерфейсам доступных банку приложений
Экранная форма списка кредитов	Сотрудник банка	Позволяет сотруднику банка просматривать данные о кредитах, выданных банком в рамках программ поддержки бизнеса
Экранная форма карточки кредита	Сотрудник банка	Позволяет сотруднику банка просматривать расширенный набор данных о кредите
Экранная форма добавления нового кредита	Сотрудник банка	Позволяет сотруднику банка вносить и сохранять в Сервисе данные о новом кредите
Экранная форма редактирования данных о кредите	Сотрудник банка	Позволяет сотруднику банка изменять данные добавленного ранее кредита
Экранная форма удаления заявления на кредит	Сотрудник банка	Позволяет сотруднику банка отозвать активное заявление на кредит

Интерфейс	Роли пользователей, имеющих доступ к интерфейсу	Функциональность интерфейса
Экранная форма добавления транша по кредиту	Сотрудник банка	Позволяет сотруднику банка добавлять транши на общую сумму кредита.
Экранная форма просмотра истории выдачи траншей	Сотрудник банка	Позволяет сотруднику банка просматривать историю выдачи траншей по кредиту
Экранная форма редактирования транша	Сотрудник банка	Позволяет сотруднику банка редактировать дату выдачи и сумму транша
Экранная форма удаления транша	Сотрудник банка	Позволяет сотруднику банка отозвать выданный транш
Экранная форма импорта реестра кредитов	Сотрудник банка	Позволяет сотруднику банка импортировать в Сервис реестр кредитов
Экранная форма экспорта реестра кредитов	Сотрудник банка	Позволяет сотруднику банка экспортировать реестр кредитов
Экранная форма раздела статистики	Сотрудник банка	Позволяет сотруднику банка просматривать данные статистики об обработанных в Сервисе заявлениях

4 СТАТУСНАЯ МОДЕЛЬ ЗАЯВЛЕНИЙ И ТРАНШЕЙ

Жизненный цикл заявлений на кредит и траншей, содержащие сумму кредита, можно представить следующим образом:

Таблица № 4 – Жизненный цикл заявлений на кредит и траншей

Операция	Изменение статуса	Примечание
Сотрудник банка создает заявление.	Заявление переходит в статус «Активно».	Активное заявление может быть отредактировано, отозвано, и на сумму заявленных кредитов в сервисе могут регистрироваться транши.
Сотрудник банка добавляет транш по кредиту.	Транш создается со статусом «Активно».	Для активного транша доступно редактирование даты выдачи и суммы.
Сотрудник банка удаляет транш по кредиту.	Транш переходит в статус «Отозван».	Редактирование отозванного транша невозможно.
Сотрудник банка отзывает заявление.	Заявление переходит в статус «Отозвано»	Редактирование или добавление транша по кредиту отозванного заявления невозможно.
При необходимости (например, случай слияния банков) выполняется миграция заявлений на узел другого банка.	Заявление отмечается как мигрированное в списке заявлений на главной странице Сервиса	Для мигрированного заявления доступны все функции Сервиса, описываемые в настоящем руководстве.

5 ОПИСАНИЕ ОПЕРАЦИЙ ПОЛЬЗОВАТЕЛЯ СЕРВИСА

5.1 Авторизация пользователя

Работа с Сервисом доступна для зарегистрированных пользователей. Для доступа к Сервису необходимо открыть браузер и перейти по ссылке на веб-страницу приложения.

ВНИМАНИЕ!

Корректная работа Сервиса гарантируется только в следующих браузерах: Google Chrome, Mozilla Firefox.

При переходе по ссылке открывается окно авторизации пользователя в Сервисе. В окне авторизации пользователь вводит логин и пароль от своей учетной записи и нажимает кнопку «Войти» (или клавишу «Enter» на клавиатуре):

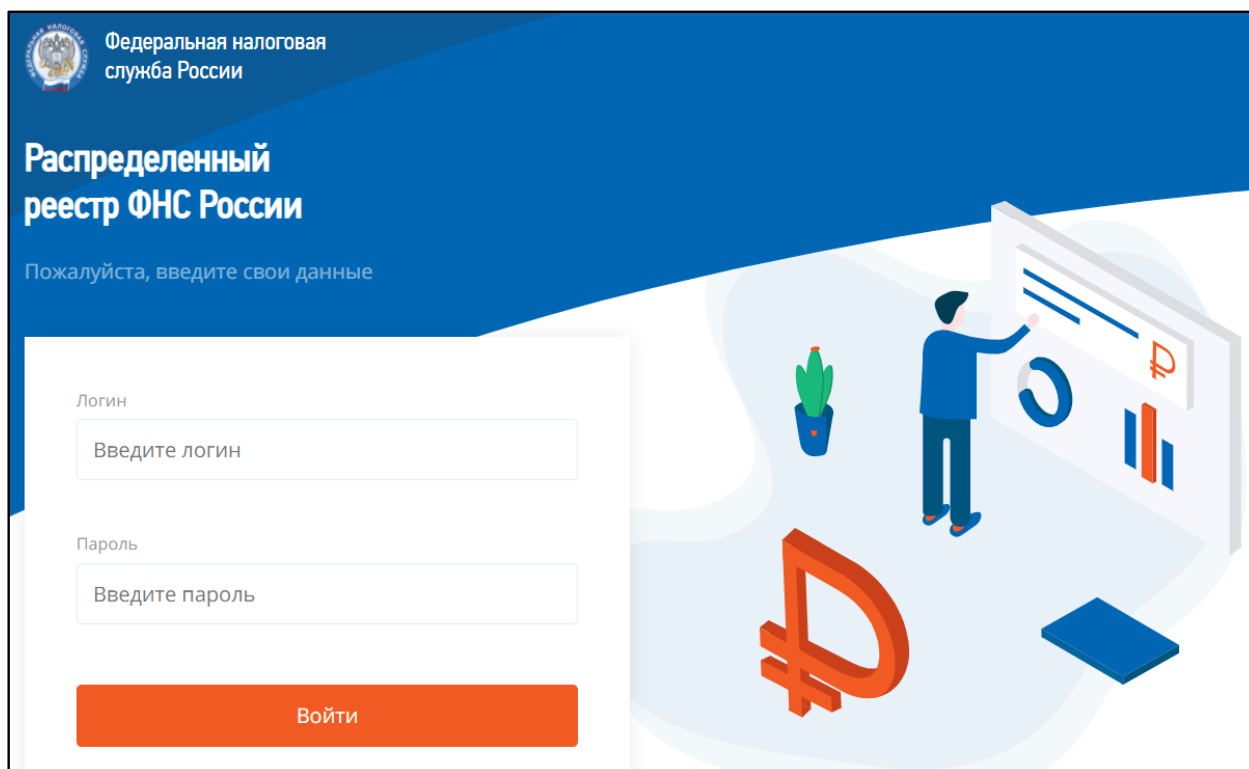


Рисунок 1 – Окно авторизации

После успешной авторизации пользователь переходит к экрану выбора приложения, в котором необходимо выбрать виджет «Программы поддержки бизнеса»:

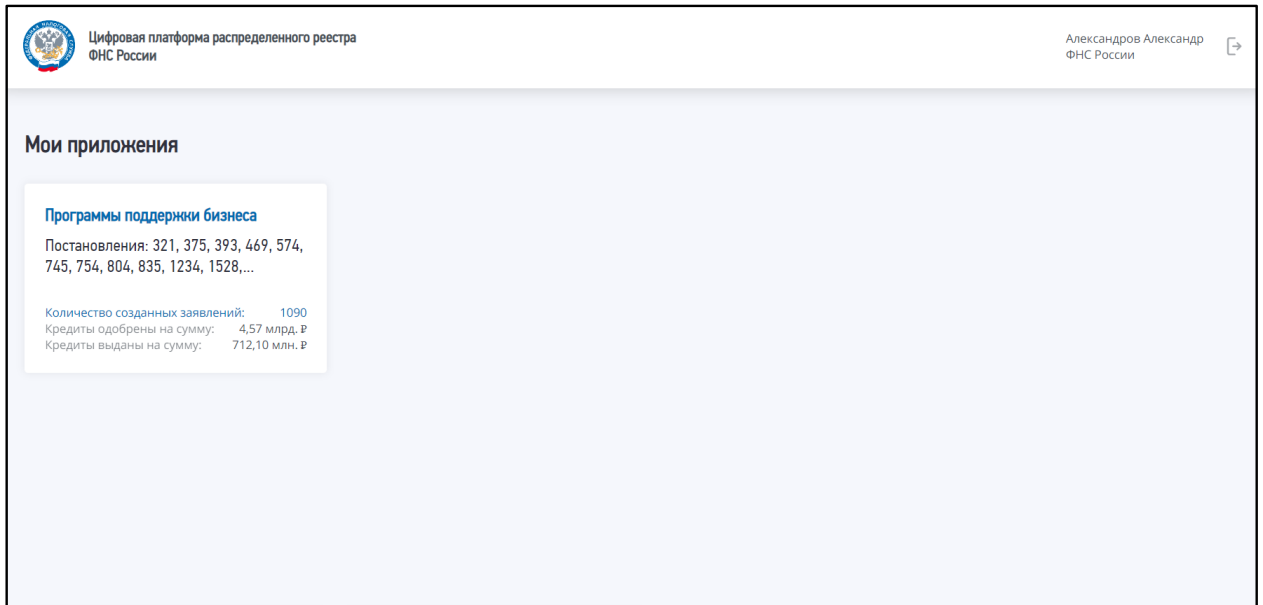


Рисунок 2 – Экран выбора сервиса

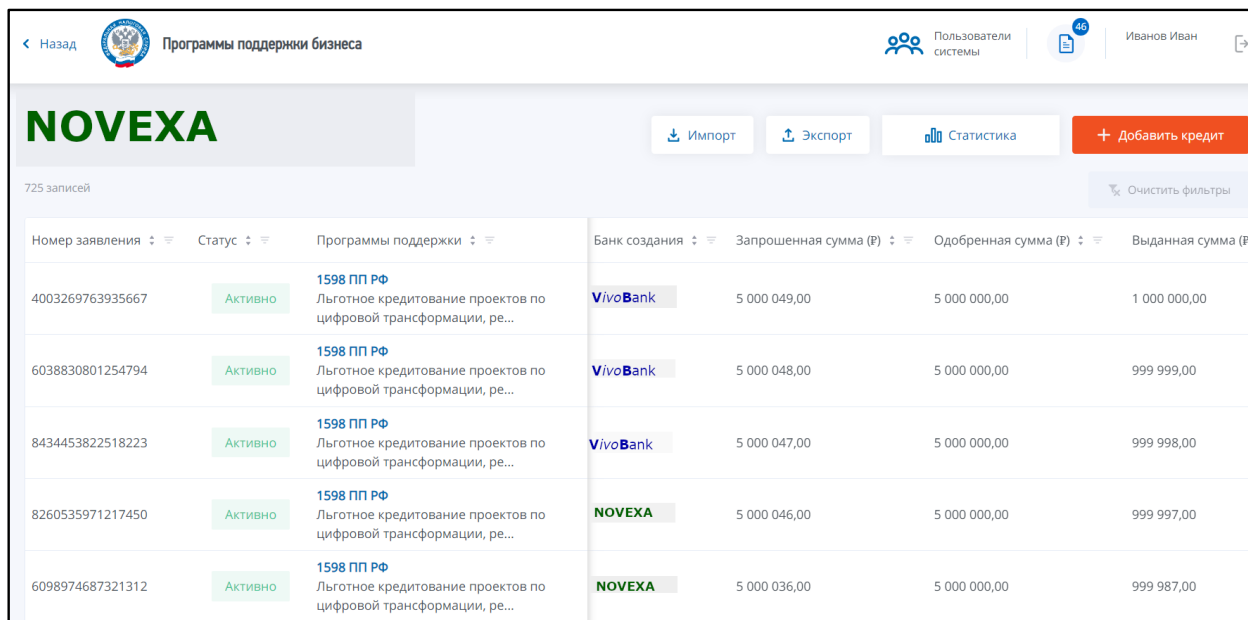
На виджете отображается общая статистика работы сервиса по следующим метрикам:

- «Количество созданных заявлений»;
- «Кредиты одобрены на сумму»;
- «Кредиты выданы на сумму».

В результате выбора сервиса осуществляется переход к главному экрану Сервиса.

5.2 Обзор элементов главного экрана

После успешной авторизации пользователь переходит на главный экран Сервиса, который представлен на рисунке 3:



The screenshot shows the main interface of the NOVEXA service. At the top, there is a header with the NOVEXA logo, navigation links like 'Назад' and 'Программы поддержки бизнеса', and user information including 'Пользователи системы' and 'Иванов Иван'. Below the header, there are buttons for 'Импорт', 'Экспорт', 'Статистика', and a red button 'Добавить кредит'. A table displays a list of credit records with columns for application number, status, support program, bank, requested sum, approved sum, and issued sum. The table shows 725 records in total.

Номер заявления	Статус	Программы поддержки	Банк создания	Запрошенная сумма (₽)	Одобренная сумма (₽)	Выданная сумма (₽)
4003269763935667	Активно	1598 ПП РФ Льготное кредитование проектов по цифровой трансформации, ре...	VivoBank	5 000 049,00	5 000 000,00	1 000 000,00
6038830801254794	Активно	1598 ПП РФ Льготное кредитование проектов по цифровой трансформации, ре...	VivoBank	5 000 048,00	5 000 000,00	999 999,00
8434453822518223	Активно	1598 ПП РФ Льготное кредитование проектов по цифровой трансформации, ре...	VivoBank	5 000 047,00	5 000 000,00	999 998,00
8260535971217450	Активно	1598 ПП РФ Льготное кредитование проектов по цифровой трансформации, ре...	NOVEXA	5 000 046,00	5 000 000,00	999 997,00
6098974687321312	Активно	1598 ПП РФ Льготное кредитование проектов по цифровой трансформации, ре...	NOVEXA	5 000 036,00	5 000 000,00	999 987,00

Рисунок 3 – Главный экран Сервиса

Главный экран Сервиса содержит следующие элементы:

- Список льготных кредитов, оформленных кредитной организацией текущего пользователя. Для перехода в карточку кредита из формы списка необходимо кликнуть по интересующей записи списка.
- Меню «Импорт» – вызов функции импорта реестра кредитов в сервис.

ПРИМЕЧАНИЕ

Подробное описание функции импорта реестра кредитов приведено в разделе [«Импорт реестра кредитов»](#) настоящего руководства.

- Меню «Экспорт» – вызов функции экспорта реестра кредитов, зарегистрированных в Сервисе кредитной организацией текущего пользователя.

ПРИМЕЧАНИЕ

Подробное описание функции экспорта реестра кредитов приведено в разделе [«Экспорт реестра кредитов»](#) настоящего руководства.

– Кнопка «Статистика» – переход к разделу «Статистика», содержащему статистические данные об обработанных Сервисом заявлений.

ПРИМЕЧАНИЕ

Подробное описание функции просмотра статистических данных приведено в разделе [«Просмотр статистики»](#) настоящего руководства.

– Кнопка «Добавить кредит» – вызов функции добавления в Сервис данных о новом кредите.

ПРИМЕЧАНИЕ

Подробное описание функции добавления нового кредита приведено в разделе [«Добавление нового кредита»](#) настоящего руководства.

5.3 Работа со списком кредитов

Список всех кредитов содержится на главном экране Сервиса (рисунок 3). Список представлен в табличной форме, имеющей следующий состав полей:

- «Номер заявления» – уникальный номер кредитного заявления в Сервисе;
- «Статус» – текущий статус заявления. Заявление может иметь два статуса: «Активно» и «Отозвано».
- «Программа поддержки» – код и наименование программы поддержки, по которой оформлен кредит;
- «Банк создания» -- Имя и логотип банка, с узла которого было внесено заявление о кредите. Если заявление в списке было мигрировано с узла другого банка, имя и логотип банка создания могут отличаться от имени

и логотипа текущего банка (так, на рис 3 отображены заявления из банка VivoBank, которые были мигрированы в банк NOVEXA);

- «Запрошенная сумма» – запрошенная заявителем сумма кредита;
- «Одобренная сумма» – одобренная сумма кредита;

ПРИМЕЧАНИЕ

Одобрение суммы кредита по ПП 1528 выполняется Министерством сельского хозяйства РФ.

- «Выданная сумма» – выданная сумма кредита;
- «Объем поручительства ВЭБ» – сумма, составляющая объем поручительства ВЭБ;
- «Дата создания» – дата создания кредита в Сервисе;
- «Заявитель» – наименование организации-заявителя;
- «Дубликат» – признак наличия дубликата записи в Сервисе;

ПРИМЕЧАНИЕ

Дублирующими считаются записи с одинаковой комбинацией значений ИНН заявителя и кода программы поддержки.

- «ИНН» – ИНН организации-заявителя. Если ИНН заявителя отсутствует в ЕГРЮЛ/ЕГРИП, рядом с ИНН соответствующего заявителя отображается отметка ▲ (рисунок 15). При наведении курсора на отметку отображается подсказка: «Компания отсутствует в ЕГРЮЛ/ЕГРИП»;
- «Дата подачи заявки заемщиком в банк» – дата подачи заявки заемщиком в банк.
- «Дата одобрения кредита» – дата одобрения кредита;

ПРИМЕЧАНИЕ

Датой одобрения суммы кредита по ПП 1528 является дата одобрения, выполненная Министерством сельского хозяйства РФ.

- «Миграция» -- признак миграции кредита из другого банка;
- «Дата миграции» -- дата миграции заявок, если последняя имела место. Поля с информацией о миграции выглядят следующим образом:









Миграция 	Дата миграции 
	01.05.2023
	01.05.2023
	01.05.2023
	01.05.2023
	01.05.2023

Рисунок 4 Поля с информацией о миграции заявлений

Пользователь может отфильтровать записи в списке по значению каждого поля. Для этого необходимо заполнить соответствующие полю параметры фильтрации. Параметры фильтрации отображаются при нажатии кнопки  , расположенной рядом с наименованием колонки:

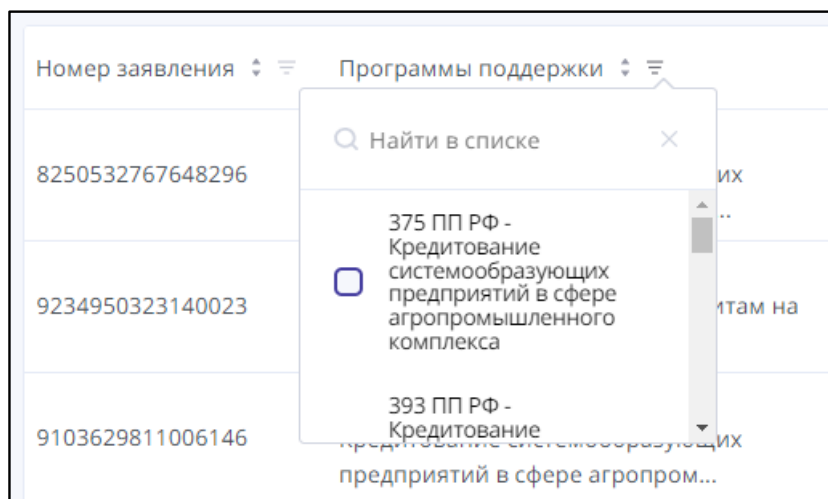


Рисунок 5 – Настройка фильтрации по программам поддержки

При заполнении параметров фильтрации в список автоматически выводятся записи, соответствующие заданным значениям фильтров. Для отмены настроенных параметров фильтрации необходимо нажать кнопку «Очистить фильтры», расположенную над списком кредитов:

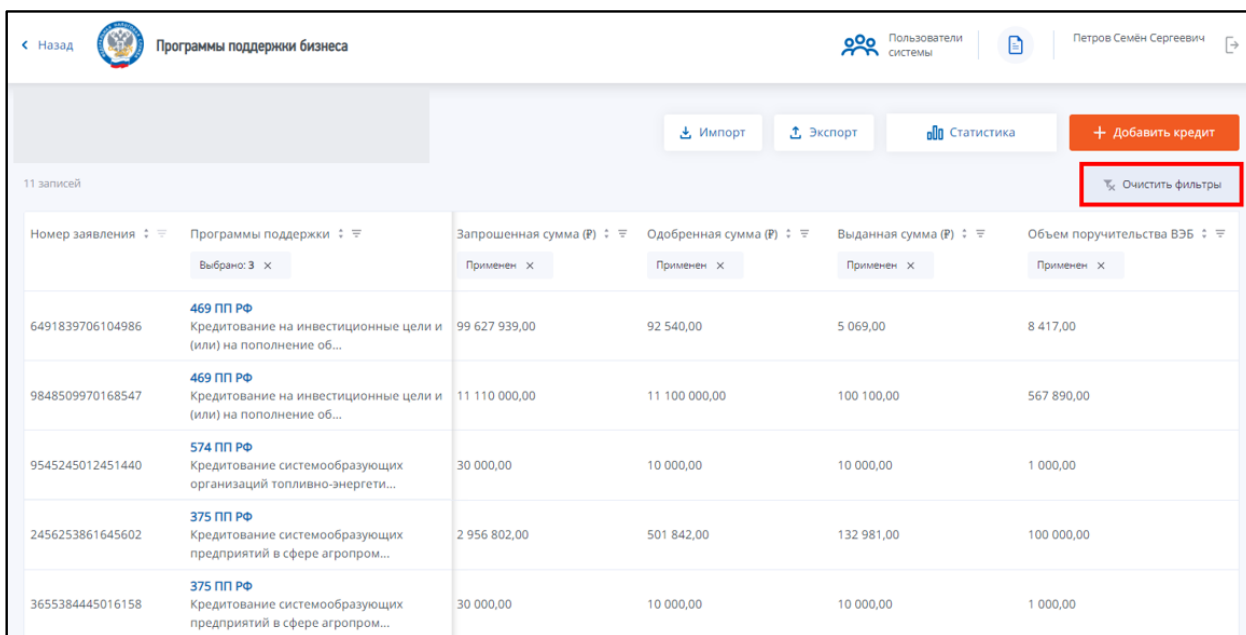





Рисунок 6 – Кнопка «Очистить фильтры»

Для удобства работы со списком может использоваться сортировка записей списка. Для этого рядом с наименованием каждой колонки списка предусмотрена кнопка управления сортировкой (кнопка «Сортировать»). Список одновременно может быть отсортирован по значению только одной колонки списка.

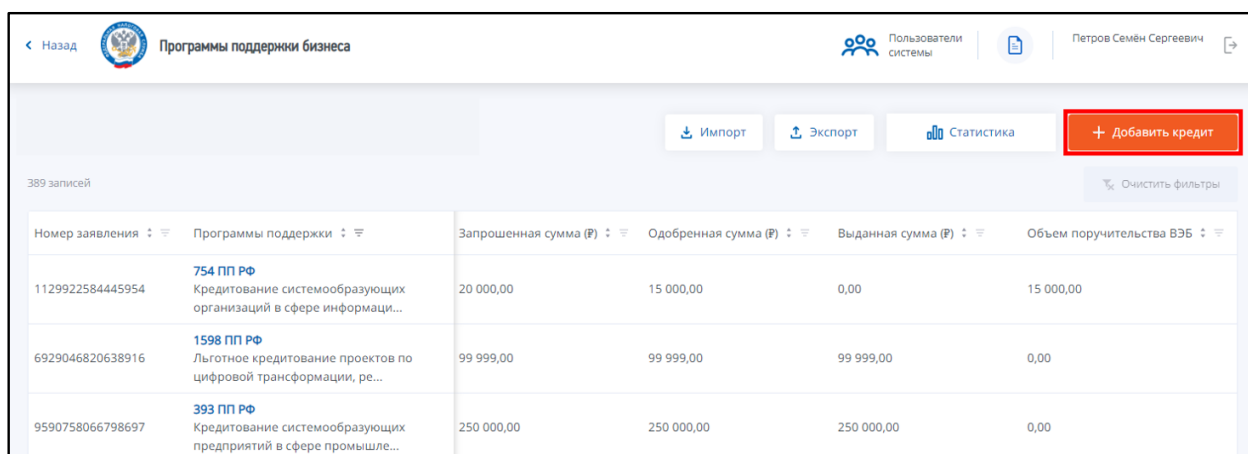
Если кнопка рядом с наименованием колонки (поля) активна и имеет следующий вид:

-  («Сортировка в прямом порядке») – сортировка списка осуществляется по данной колонке от меньшего значения к большему для числовых значений или в алфавитном порядке для буквенных значений;
-  («Сортировка в обратном порядке») – сортировка списка осуществляется по данной колонке от большего значения к меньшему для числовых значений или в обратном алфавитном порядке для буквенных значений.

Для переключения между данными режимами сортировки необходимо нажать на кнопку управления сортировкой рядом с наименованием соответствующей колонки. Если кнопка рядом с наименованием колонки неактивна (имеет вид: ) , сортировка списка по значениям данной колонки не осуществляется.

5.4 Добавление нового кредита

Для добавления в Сервис данных о новом кредите необходимо нажать кнопку «Добавить кредит» на главном экране:



389 записей

Номер заявления	Программы поддержки	Запрошенная сумма (₽)	Одобренная сумма (₽)	Выданная сумма (₽)	Объем поручительства ВЭБ
1129922584445954	754 ПП РФ Кредитование системообразующих организаций в сфере информаци...	20 000,00	15 000,00	0,00	15 000,00
6929046820638916	1598 ПП РФ Льготное кредитование проектов по цифровой трансформации, ре...	99 999,00	99 999,00	99 999,00	0,00
9590758066798697	393 ПП РФ Кредитование системообразующих предприятий в сфере промысле...	250 000,00	250 000,00	250 000,00	0,00

Рисунок 7 – Кнопка «Добавить кредит» на главном экране

В результате нажатия кнопки открывается модальное окно добавления нового кредита:

Рисунок 8 – Модальное окно добавления кредита

В поле «ИНН» модального окна пользователь вводит ИНН заявителя и нажимает кнопку «Найти». При нажатии кнопки выполняется проверка введенного пользователем значения ИНН, длина которого должна составлять 10 или 12 символов. Если введено иное количество символов, значение считается некорректным. Создание карточки становится недоступно, отображается соответствующее сообщение об ошибке:

Рисунок 9 – Сообщение о некорректном значении ИНН заявителя

Если введенное значение ИНН имеет корректную длину, осуществляется поиск организации по ИНН в ЕГРЮЛ/ЕГРИП.

Если в ЕГРЮЛ/ЕГРИП найдена запись об организации с указанным ИНН, в группе полей «Заявитель» формы добавления кредита автоматически

выводится наименование, КПП и ОГРН организации-заявителя. Форма добавления кредита принимает следующий вид:

The screenshot shows a modal window titled "Добавление существующего кредита" (Add existing credit) with a close button (X) in the top right corner. The form is divided into two main sections: "Заявитель" (Applicant) and "Данные кредита" (Credit details).

Заявитель

ИНН
5528001523

Наименование организации
АО "ЛКЗ"

КПП
552801001

ОГРН
1025501858381

Данные кредита

Программа поддержки

Запрошенная сумма, ₽

Одобренная сумма, ₽

Дата одобрения кредита

Объем поручительства ВЭБ, ₽

Дата подачи заявки
10.08.2022

Buttons: "Отмена" (Cancel), "Добавить заявление" (Add statement)

Рисунок 10 – Отображение в модальном окне данных налогоплательщика

Если в ЕГРЮЛ/ЕГРИП отсутствует запись об организации с указанным ИНН, данные об организации-заявителе не выводятся, под группой полей «Заявитель» отображается сообщение об отсутствии ИНН заявителя в ЕГРЮЛ/ЕГРИП. Сообщение носит предупреждающий характер и не препятствует добавлению данных о кредите в Сервис. Форма добавления кредита принимает следующий вид:

Добавление существующего кредита

Заявитель

ИНН

5528001525

Найти

⚠ Компания отсутствует в ЕГРЮЛ/ЕГРИП. Проверьте корректность ввода ИНН. Если ИНН верный, заполните поля ниже

Данные кредита

Программа поддержки

Запрошенная сумма, ₽

Одобренная сумма, ₽

Дата одобрения кредита

Объем поручительства ВЭБ, ₽

Дата подачи заявки

10.08.2022

Отмена

Добавить заявление

Рисунок 11 – Сообщение об отсутствии ИНН заявителя в реестре

Далее пользователь заполняет данные в группе полей «Данные кредита».

Поля обязательны для заполнения, если не указано иное:

- «Программа поддержки» – программа поддержки, в рамках которой выдан кредит. Пользователь выбирает значение из раскрывающегося списка;
- «Запрошенная сумма» – пользователь вводит значение запрошенной суммы кредита вручную. Необязательное для заполнения;
- «Одобренная сумма» – пользователь вводит значение одобренной суммы кредита вручную. Необязательное для заполнения;

- «Дата одобрения кредита» – пользователь выбирает дату одобрения кредита из календаря. Необязательное для заполнения;
- «Объем поручительства ВЭБ» – пользователь вводит сумму, составляющую объем поручительства ВЭБ. Необязательное для заполнения;
- «Дата подачи заявки» – пользователь выбирает значение из календаря, по умолчанию указывается текущая системная дата.

После заполнения поля «ИНН» в группе «Заявитель» и поля «Программа поддержки» в группе «Данные кредита» производится автоматический расчет квалификации заявителя. В ходе расчета осуществляется проверка соответствия заявителя требованиям квалификации, предъявляемым указанной программой поддержки. Состав требований, на основании которого производится расчет, зависит от программы поддержки и отличается для разных программ поддержки.

Результат расчета отображается в форме создания кредита в разделе «Данные о квалификации заемщика» (рисунок 12). По умолчанию в разделе отображается краткое заключение о результатах проверки квалификации заемщика.

Заключение о соответствии заемщика требованиям квалификации выносится следующим образом:

- в случае, если параметры квалификации заявителя соответствуют требованиям указанной программы поддержки, они отображаются в списке проверок с отметкой о соответствии требованиям;
- в случае, если параметры квалификации заявителя не соответствуют требованиям указанной программы поддержки, они отображаются в списке проверок с отметкой о несоответствии требованиям;
- в списке отображается дополнительный блок проверок, выполнение которых необходимо для положительной квалификации заемщика и проверка соответствия которых требованиям указанной программы поддержки осуществляется на стороне кредитной организации;

– если расчет квалификации заемщика не удалось произвести, вместо заключения отображается сообщение о возникшей при выполнении ошибке.

The screenshot shows a web form titled "Добавление существующего кредита" (Adding existing credit). The form is divided into several sections. The "Заявитель" (Applicant) section contains fields for INN (5528001523), Organization Name (АО "ЛКЗ"), KPP (552801001), and OGRN (1025501858381). A blue "Найти" (Find) button is next to the INN field. Below this, a section titled "Данные о квалификации заемщика по ППРФ №1528" (Borrower qualification data according to PPRF No. 1528) is highlighted with a red border. Inside this section, an orange warning box contains a triangle icon and the text: "Обязательно проверьте данные из раздела 'Дополнительные данные'" (Mandatory check the data from the 'Additional data' section). Below the warning, the "Данные кредита" (Credit data) section contains fields for "Программа поддержки" (Support program) with a dropdown menu showing "1528 ПП РФ: Льготное краткосрочное и инвестиционное кредитование с/х производи...", "Запрошенная сумма, ₽" (Requested amount, RUB), "Одобренная сумма, ₽" (Approved amount, RUB), "Дата одобрения кредита" (Credit approval date) with a calendar icon, "Объем поручительства ВЭБ, ₽" (Guarantee amount, RUB), and "Дата подачи заявки" (Application submission date) with a calendar icon showing "10.08.2022". At the bottom right, there are two buttons: "Отмена" (Cancel) and "Добавить заявление" (Add statement).

Рисунок 12 – Заключение о квалификации заемщика

Расшифровка заключения показывается по клику на название раздела и состоит из двух блоков (рисунок 13).

Добавление существующего кредита

Заявитель

ИНН

5528001523

Найти

Наименование организации

АО "ЛКЗ"

КПП

552801001

ОГРН

1025501858381

^ Данные о квалификации заемщика по ППРФ №1528

Обязательно проверьте данные из раздела "Дополнительные данные"

Дополнительные данные, необходимые для проверки:

Данные кредита

Программа поддержки

1528 ПП РФ: Льготное краткосрочное и инвестиционное кредитование с/х производи...

Запрошенная сумма, ₽

Одобренная сумма, ₽

Дата одобрения кредита

Объем поручительства ВЭБ, ₽

Дата подачи заявки

10.08.2022

Отмена

Добавить заявление

Рисунок 13 – Расшифровка заключения о квалификации заемщика

Первый блок содержит набор параметров квалификации, по которым была выполнена проверка с указанием результата (положительного или отрицательного).

Второй блок «Дополнительные данные, необходимые для проверки» содержит набор параметров, проверка которых выполняется не на стороне ФНС России.

После заполнения полей для сохранения введенных данных о кредите необходимо нажать кнопку «Добавить заявление». При нажатии кнопки выполняются следующие проверки:

- проверка заполнения обязательных полей. Добавление кредита недоступно, если в группе «Данные кредита» не заполнены обязательные поля;

ПРИМЕЧАНИЕ

Необязательными для заполнения являются поля «Запрошенная сумма», «Объем поручительства ВЭБ» и «Дата одобрения кредита». Все остальные поля обязательны для заполнения.

- проверка уникальности добавляемой записи по комбинации значений ИНН заявителя и кода программы поддержки. В Сервисе предусмотрена возможность добавления дублирующих записей. При этом все записи, имеющие одинаковую комбинацию значений ИНН заявителя и кода программы поддержки, помечаются как дубликаты;

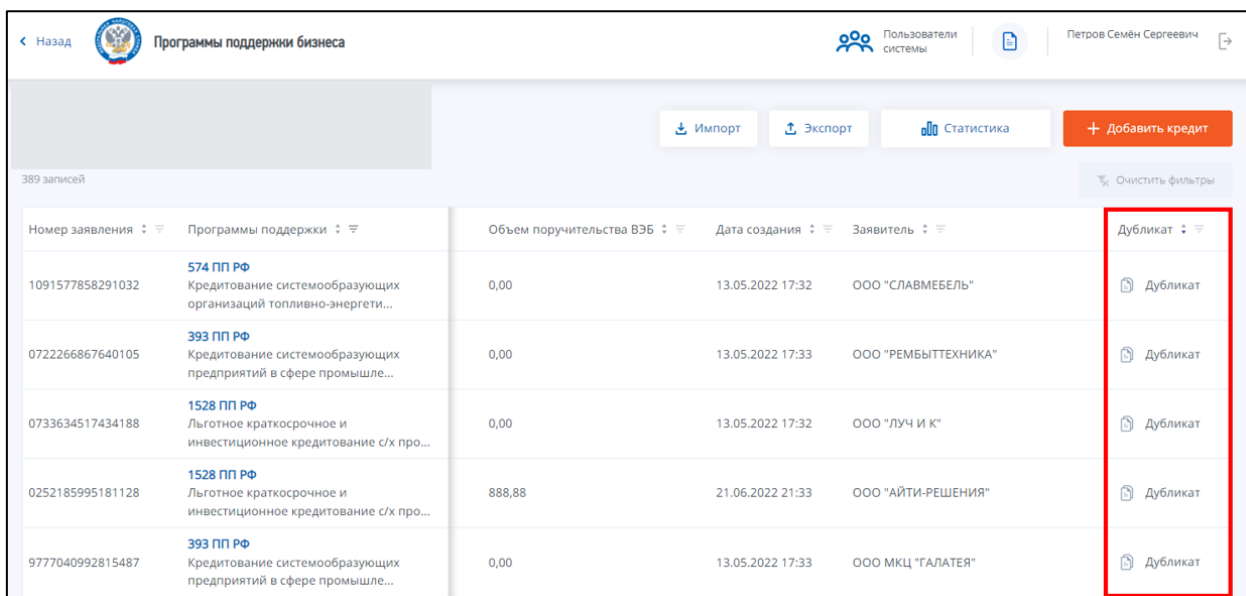
- дата в поле «Дата подачи заявки» не должна превышать текущую системную дату на устройстве пользователя. При невыполнении условия проверки отображается соответствующее сообщение об ошибке. Сохранение данных о кредите недоступно;

- одобренная сумма кредита не должна превышать запрошенную сумму. При невыполнении условий проверки отображается соответствующее сообщение об ошибке. Сохранение данных о кредите недоступно;

– сумма, составляющая объем поручительства ВЭБ по кредиту, не должна превышать одобренную сумму. При невыполнении условий проверки отображается соответствующее сообщение об ошибке. Сохранение данных недоступно;

– дата в поле «Дата одобрения кредита» не должна превышать текущую системную дату- на устройстве пользователя. При невыполнении условия проверки отображается соответствующее сообщение об ошибке. Сохранение данных о кредите недоступно.

Если все обязательные поля заполнены, в список кредитов на главном экране добавляется новая запись. Для дублирующих записей в списке кредитов в поле «Дубликат» устанавливается признак «Дубликат» (рисунок 14).



Номер заявления	Программы поддержки	Объем поручительства ВЭБ	Дата создания	Заявитель	Дубликат
1091577858291032	574 ПП РФ Кредитование системообразующих организаций топливно-энергети...	0,00	13.05.2022 17:32	ООО "СЛАВМЕБЕЛЬ"	Дубликат
0722266867640105	393 ПП РФ Кредитование системообразующих предприятий в сфере промысле...	0,00	13.05.2022 17:33	ООО "РЕМБЫТТЕХНИКА"	Дубликат
0733634517434188	1528 ПП РФ Льготное краткосрочное и инвестиционное кредитование с/х про...	0,00	13.05.2022 17:32	ООО "ЛУЧ И К"	Дубликат
0252185995181128	1528 ПП РФ Льготное краткосрочное и инвестиционное кредитование с/х про...	888,88	21.06.2022 21:33	ООО "АЙТИ-РЕШЕНИЯ"	Дубликат
9777040992815487	393 ПП РФ Кредитование системообразующих предприятий в сфере промысле...	0,00	13.05.2022 17:33	ООО МКЦ "ГАЛАТЕЯ"	Дубликат

Рисунок 14 – Индикация дублирующих записей в списке кредитов

Для уникальных записей списка поле «Дубликат» не заполняется.

При добавлении кредитов, по которым в ЕГРЮЛ/ЕГРИП не найден ИНН заявителя, в списке кредитов главного экрана в поле «ИНН» устанавливается отметка ⚠ (рисунок 15).

Номер заявления	Программы поддержки	Заявитель	Дубликат	ИНН	Дата подачи заявки
1213254132420850	393 ПП РФ Кредитование системообразующих предприятий в сфере промышле...			1234567890 ▲	30.04.2022
0484850552410439	745 ПП РФ Кредитование системообразующих организаций транспортного ком...			9999999999 ▲	13.05.2022
6929046820638916	1598 ПП РФ Льготное кредитование проектов по цифровой трансформации, ре...			9999999999 ▲	12.05.2022
4762606807612847	469 ПП РФ Кредитование на инвестиционные цели и (или) на пополнение об...			9909042131 ▲	05.07.2022

Рисунок 15 – Индикация заявителей по признаку наличия в реестре

5.5 Управление траншами по кредиту

5.5.1 Добавление транша

Для добавления суммы выданного кредита необходимо открыть карточку кредита и нажать на кнопку «Добавить транш выдачи по кредиту». Открывается форма добавления транша выдачи по кредиту:

Добавление транша выдачи по кредиту ✕

Данные транша

Сумма выданного кредита, ₽

Дата выданного кредита

Отмена Сохранить изменения

Рисунок 16 – Форма добавления транша выдачи по кредиту

Форма содержит следующие поля:

- «Сумма выданного кредита, Р» – сумма выданного транша по кредиту. Пользователь вводит значение вручную.

- «Дата выданного кредита» – дата выдачи транша. Пользователь выбирает значение из календаря.

Вышеперечисленные поля являются обязательными для заполнения. После заполнения полей формы для сохранения введенных данных пользователь нажимает кнопку «Сохранить изменения» в нижней части формы. При сохранении данных выполняются следующие проверки:

- проверка заполнения обязательных полей. Если какое-либо из полей не заполнено, сохранение данных недоступно. В форме отображается сообщение об ошибке соответствующего содержания;

- проверка введенной суммы транша. Введенная сумма транша прибавляется к выданной ранее сумме кредита (значение поля «Выданная сумма» карточки кредита). Полученное значение не должно превышать одобренную сумму кредита (значение поля «Одобренная сумма» карточки кредита). Иначе сохранение данных недоступно, в форме отображается сообщение об ошибке соответствующего содержания;

- проверка даты выдачи транша. Дата не должна превышать текущую системную дату на устройстве пользователя. Иначе сохранение данных недоступно.

В случае успешного прохождения проверок изменения сохраняются в Сервисе. В карточке кредита значение поля «Выданная сумма» увеличивается на сумму добавленного транша. Данные о добавлении транша отображаются на вкладке «История изменений» карточки кредита.

5.5.2 Просмотр истории траншей

Для просмотра истории выдачи траншей по кредиту необходимо перейти в карточку кредита и нажать на значение в поле «Выданная сумма»:

Заявление №3705898945577786

Заявление
История изменений

Заявитель

Редактировать заявление

Наименование организации
АО "ПРОДО ПТИЦЕФАБРИКА СИБИРСКАЯ"

ИНН
5528001851

КПП
552801001

ОГРН
1025501858084

Данные о квалификации заемщика по ППРФ №1528

Обязательно проверьте данные из раздела "Дополнительные данные"

Данные кредита

Программа поддержки
1528 ПП РФ: Льготное краткосрочное и инвестиционное кредитование с/х производителей

Запрошенная сумма
50 000 000,00

Одобренная сумма
50 000 000,00

Дата одобрения кредита
27.01.2022

Выданная сумма
[41 000,00](#)

Объем поручительства ВЭБ
0,00

Дата подачи заявки
26.01.2022

Добавить транш выдачи по кредиту

Рисунок 17 – Переход в форму просмотра истории изменения траншей

Значение поля представляет собой ссылку, при нажатии на которую открывается форма просмотра истории траншей по кредиту:






История траншей				
Дата выдачи	Сумма	Статус		
01.02.2023	2 000 000,00 ₽	Активно		
20.05.2022	1 000 000,00 ₽	Активно		
				

Рисунок 18 – Форма просмотра истории траншей

В форме отображается список выданных траншей по кредиту. Список содержит следующие поля:

- «Дата выдачи» – дата выдачи транша;
- «Сумма» – выданная сумма транша;
- «Статус» – текущий статус транша.

Справа от полей с информацией о транше находятся кнопки редактирования и удаления транша. Подробнее последние операции описаны в разделах «Редактирование траншей» и «Удаление траншей». Щелчком левой кнопки мыши на записи транша пользователь может открыть историю изменения транша (см. раздел «Просмотр истории изменения траншей»).

Для выхода из формы просмотра истории траншей и возврата в карточку кредита необходимо нажать кнопку «Заккрыть».

5.5.3 Редактирование траншей

Для того, чтобы отредактировать существующий транш, пользователю необходимо выполнить следующие действия:

1. Открыть историю траншей (см. раздел «Просмотр истории траншей **Ошибка! Источник ссылки не найден.Ошибка! Источник ссылки не найден.**»).
2. В поле с записью о транше нажать кнопку редактирования:

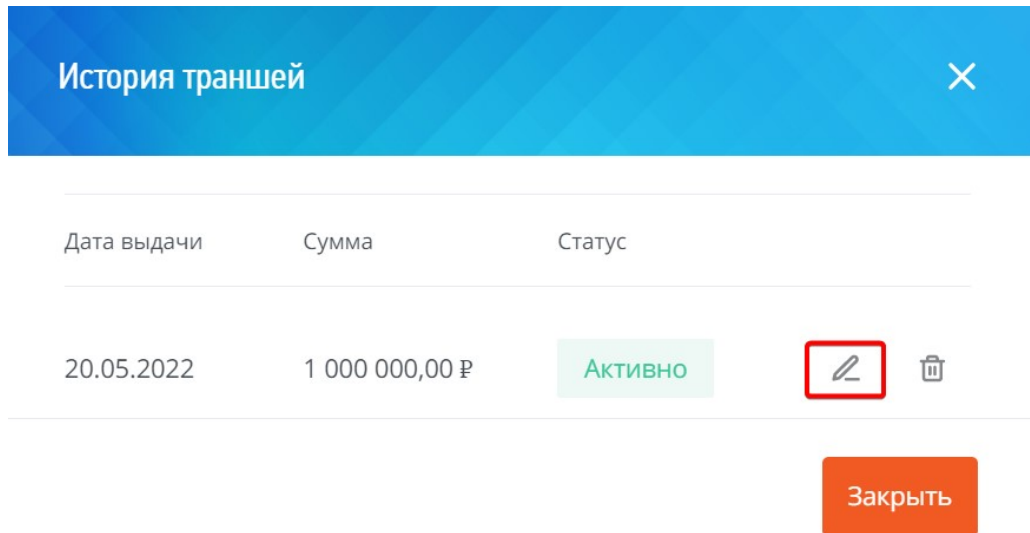


Рисунок 19 – Кнопка редактирования транша

Откроется окно «Редактирование транша»:

Редактирование транша

Данные транша

Сумма выданного кредита, ₽

1000000

Дата выданного кредита

20.05.2022

Отменить Сохранить

Рисунок 20 – Форма «Редактирование транша»

3. В открывшейся форме указать новые значения суммы и даты выданного кредита и нажать кнопку «Сохранить».

5.5.4 Просмотр истории изменения траншей

Для того, чтобы просмотреть историю изменения транша, пользователю необходимо выполнить следующие действия:

1. Открыть историю траншей (см. раздел «Просмотр истории траншей»).
2. Щелкнуть левой кнопкой мыши на записи о транше. Откроется окно «История изменений траншей».

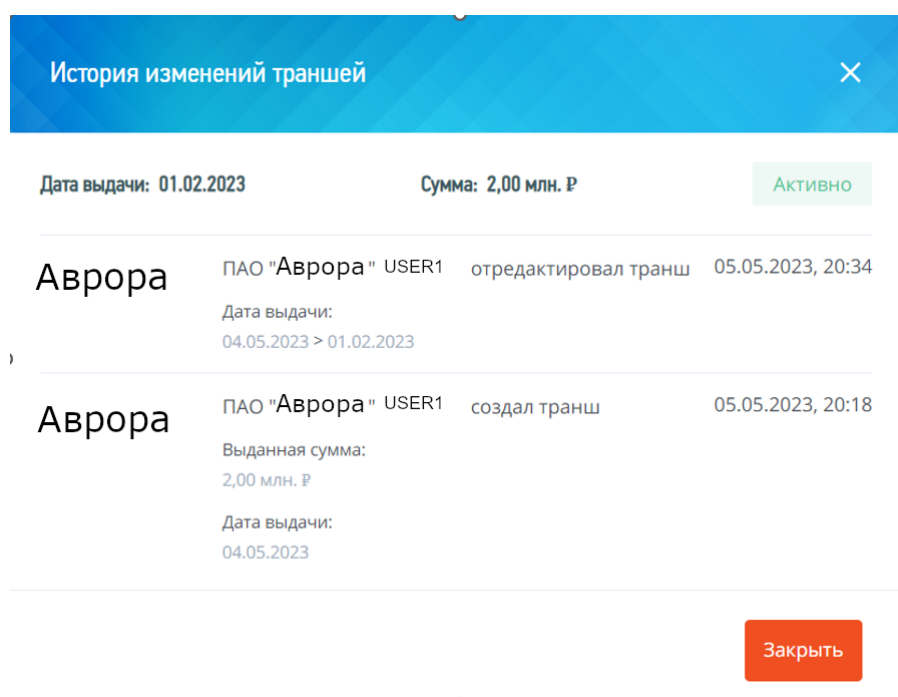


Рисунок 21 – Форма просмотра истории изменения транша

Форма содержит следующую информацию:

- Дата выдачи транша;
 - Сумма транша
 - Статус транша: «Активно» или «Отозван». Статус «Отозван» присваивается удаленному траншу (см. раздел «Удаление траншей
- Ошибка! Источник ссылки не найден.»);**
- Логотип кредитной организации, пользователь которой выполнил отображаемую в истории операцию с траншем;

- Операция с траншем;
- Дата выполнения операции.

5.5.5 Удаление траншей

Для того, чтобы удалить выданный транш из общей суммы кредита, пользователю необходимо выполнить следующие действия:

1. Открыть историю траншей (см. раздел «Просмотр истории траншей **Ошибка! Источник ссылки не найден.**»).
2. В окне История траншей нажать кнопку удаления в записи транша:

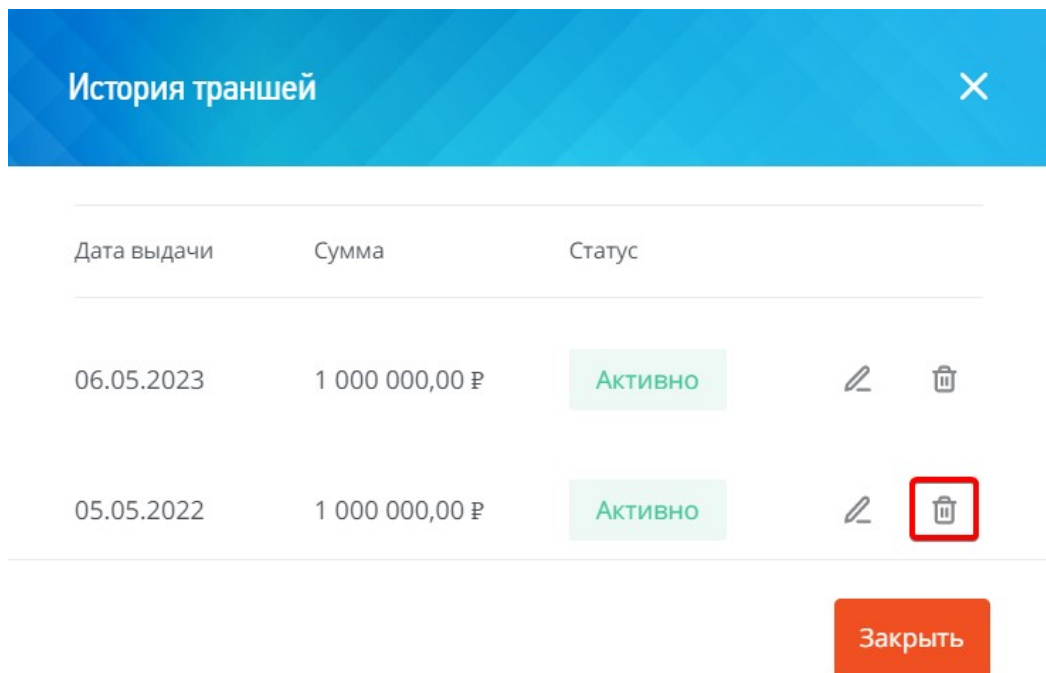


Рисунок 22 – Кнопка удаления транша

Откроется окно «Удаление транша»:

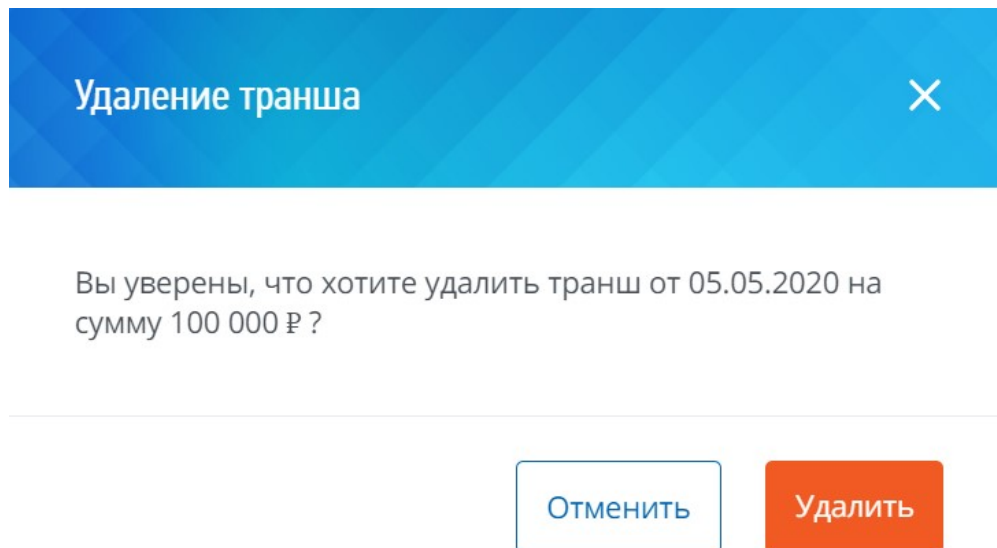


Рисунок 23 – Окно «Удаление транша»

3. Нажать кнопку «Удалить». После завершения обработки транзакции статус транша в окне «История траншей» сменится на «Отозван». Выданная сумма кредита уменьшится на сумму отозванного транша.

5.6 Просмотр карточки кредита

В карточке кредита содержится дополнительная информация, не представленная в списке. Для просмотра карточки кредита пользователь нажимает на интересующую запись в списке на главном экране.

На экране появляется форма просмотра карточки кредита:

Заявление №9501831672911081

Заявление
История изменений

Заявитель

Редактировать заявление

Наименование организации
ООО "СОВА"

ИНН
6322034950

КПП
632401001

ОГРН
1066320071883

Данные о квалификации заемщика по ППРФ №1598

Обязательно проверьте данные из раздела "Дополнительные данные"

Данные кредита

Программа поддержки
1598 ПП РФ: Льготное кредитование проектов по цифровой трансформации, реализуемый на основе российских решений в сфере информационных технологий

Запрошенная сумма 82 307 939,00	Одобренная сумма 26 460,00	Дата одобрения кредита 09.04.2021
Выданная сумма 1 406,80	Объем поручительства ВЭБ 377,00	Дата подачи заявки 25.07.2022

Добавить транш выдачи по кредиту

Рисунок 24 – Просмотр карточки кредита

Карточка кредита содержит следующие элементы:

- Вкладка «Заявление» – на вкладке представлена информация о заявителе и параметрах кредита;
- Вкладка «История изменений» – список всех изменений, произведенных с кредитом в Сервисе (включая факт создания).

ПРИМЕЧАНИЕ

Описание вкладки «История изменений» приведено в разделе [«Просмотр истории изменения кредита»](#) настоящего руководства.

- Кнопка «Редактировать заявление» – используется для редактирования данных вкладки «Заявление» карточки кредита.

ПРИМЕЧАНИЕ

Описание процедуры изменения данных кредита приведено в разделе [«Редактирование карточки кредита»](#) настоящего руководства.

На вкладке «Заявление» содержатся разделы «Заявитель», «Данные о квалификации заемщика» и «Данные кредита». В разделе «Заявитель» представлена расширенная информация о заявителе:

- наименование организации;
- ИНН;
- КПП;
- ОГРН.

В разделе «Данные о квалификации заемщика» отображается заключение о соответствии заемщика требованиям квалификации по соответствующей программе поддержки. По умолчанию в разделе отображается краткое заключение о результатах проверки квалификации заемщика:

- в случае, если параметры квалификации заявителя соответствуют требованиям указанной программы поддержки, они отображаются в списке проверок с отметкой о соответствии требованиям;
- в случае, если параметры квалификации заявителя не соответствуют требованиям указанной программы поддержки, они отображаются в списке проверок с отметкой о несоответствии требованиям;
- в списке отображается дополнительный блок проверок, выполнение которых необходимо для положительной квалификации заемщика и проверка соответствия которых требованиям указанной программы поддержки осуществляется на стороне кредитной организации;
- если расчет квалификации заемщика не удалось произвести, отображается сообщение о возникшей при выполнении расчета ошибке.

Расшифровка заключения показывается по клику на название раздела и состоит из двух блоков (рисунок 25).

^ Данные о квалификации заемщика по ППРФ №1528

⚠ Обязательно проверьте данные из раздела "Дополнительные данные"

1

- ✓ Заемщик обладает статусом налогового резидента Российской Федерации
- ✓ Организация не находится в процессе ликвидации или реорганизации
- ✓ Организация не находится в процессе банкротства
- ✓ Заемщик не имеет неисполненной обязанности по уплате налогов, сборов, страховых взносов, пеней, штрафов и процентов, подлежащих уплате в соответствии с законодательством Российской Федерации о налогах и сборах.

2 Дополнительные данные, необходимые для проверки:

- Имеет регистрацию в Российской Федерации
- Является сельскохозяйственным товаропроизводителем или организацией, индивидуальным предпринимателем, осуществляющими производство, первичную и (или) последующую (промышленную) переработку сельскохозяйственной продукции и ее реализацию, или относится к малым формам хозяйствования

Рисунок 25 – Просмотр расшифровки заключения о квалификации

Первый блок содержит набор параметров квалификации, по которым была выполнена проверка с указанием результата (положительного или отрицательного).

Второй блок «Дополнительные данные, необходимые для проверки» содержит набор параметров, проверка соответствия которых требованиям указанной программы поддержки осуществляется на стороне кредитной организации.

В разделе «Данные кредита» содержатся параметры кредита:

- программа поддержки;
- запрошенная сумма;
- одобренная сумма;
- дата одобрения кредита;
- выданная сумма;
- объем поручительства ВЭБ;
- дата подачи заявки.

Для добавления суммы выданного кредита траншами используется кнопка «Добавить транш выдачи по кредиту». Более подробное описание процедуры приведено в разделе «Добавление транша».

5.7 Просмотр истории изменения кредита

Для просмотра истории изменения кредита необходимо открыть карточку интересующего кредита и перейти на вкладку «История изменений» (рисунок 26):

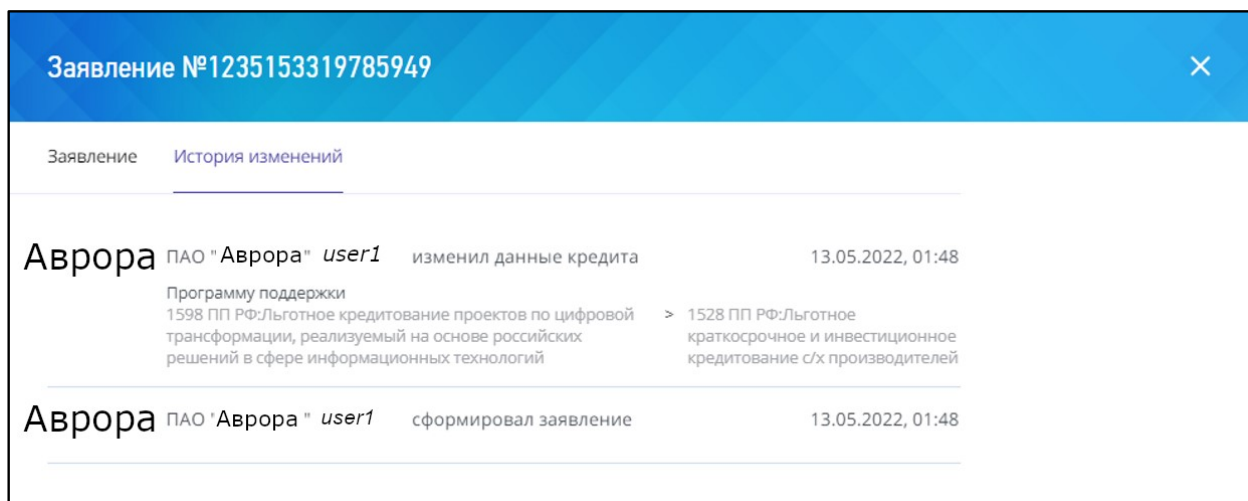


Рисунок 26 – Вкладка «История изменений» карточки кредита

На вкладке «История изменений» в хронологическом порядке представлена информация об изменениях, произведенных с карточкой кредита в Сервисе:

- логотип и наименование организации, к которой принадлежит пользователь, внесший изменение;
- дата и время внесения изменения;
- логин пользователя, внесшего изменение;
- описание произведенного изменения с указанием значения до и после внесения изменения.

В истории изменений отображаются следующие действия пользователей:

- создание кредита;
- изменение данных в карточке кредита;
- добавление траншей по кредиту.

5.8 Редактирование карточки кредита

Для изменения данных необходимо перейти в карточку кредита и на вкладке «Заявление» нажать кнопку «Редактировать заявление». Открывается форма редактирования заявления:

The screenshot shows a web form titled "Редактирование данных заявления" (Editing application data) with a close button (X) in the top right corner. The form is divided into several sections:

- Заявитель (Applicant):**
 - ИНН (TIN):** A text input field containing "5528001523" and a blue "Найти" (Find) button.
 - Наименование организации (Organization name):** "АО 'ЛКЗ'" (JSC 'LKZ').
 - КПП (KPP):** "552801001".
 - ОГРН (OGRN):** "1025501858381".
- Данные о квалификации заемщика по ППРФ №1528 (Borrower qualification data according to PPRF No. 1528):**
 - A warning message in a red box: "⚠ Обязательно проверьте данные из раздела 'Дополнительные данные'" (⚠ You must check the data from the 'Additional data' section).
- Данные кредита (Credit data):**
 - Программа поддержки (Support program):** A dropdown menu showing "1528 ПП РФ: Льготное краткосрочное и инвестиционное кредитование с/х производителей" (1528 PPR RF: Subsidized short-term and investment lending for agricultural producers).
 - Запрошенная сумма, ₽ (Requested amount, RUB):** "200000000".
 - Одобренная сумма, ₽ (Approved amount, RUB):** "200000000".
 - Дата одобрения кредита (Credit approval date):** "23.03.2022" with a calendar icon.
 - Объем поручительства ВЭБ, ₽ (Guarantee amount VEB, RUB):** An empty text input field.
 - Дата подачи заявки (Application submission date):** "18.03.2022" with a calendar icon.

At the bottom right, there are two buttons: "Отмена" (Cancel) and "Сохранить изменения" (Save changes).

Рисунок 27 – Форма редактирования карточки кредита

В группе полей «Заявитель» пользователь может изменить ИНН заявителя. При изменении ИНН заявителя осуществляются следующие проверки введенного значения:

– длина введенного значения ИНН должна составлять 10 или 12 символов. Если введено иное количество символов, значение считается некорректным. Создание карточки становится недоступно, в форме редактирования кредита отображается соответствующее сообщение об ошибке (рисунок 28):

The screenshot shows a web form titled "Редактирование данных заявления" (Editing application data). The form is divided into several sections:

- Заявитель** (Applicant):
 - ИНН (INN): 552800152. A red error message below the input field reads: "Введите 10 (12 для ИП) цифр" (Enter 10 (12 for IP) digits). A blue "Найти" (Find) button is next to the input.
 - Наименование организации (Organization name): АО "ЛКЗ"
 - КПП (KPP): 552801001
 - ОГРН (OGRN): 1025501858381
- Данные о квалификации заемщика по ППРФ №1528** (Borrower qualification data according to PPRF No. 1528):
 - A red warning box contains the text: "Обязательно проверьте данные из раздела 'Дополнительные данные'" (Mandatory check the data from the 'Additional data' section).
- Данные кредита** (Credit data):
 - Программа поддержки (Support program): 1528 ПП РФ: Льготное краткосрочное и инвестиционное кредитование с/х производителей (dropdown menu).
 - Запрошенная сумма, ₽ (Requested amount, RUB): 200000000
 - Одобренная сумма, ₽ (Approved amount, RUB): 200000000
 - Дата одобрения кредита (Credit approval date): 23.03.2022 (calendar icon)
 - Объем поручительства ВЭБ, ₽ (Guarantee amount, VEB, RUB): (empty input field)
 - Дата подачи заявки (Application submission date): 18.03.2022 (calendar icon)

At the bottom right, there are two buttons: "Отмена" (Cancel) and "Сохранить изменения" (Save changes).

Рисунок 28 – Сообщение о некорректной длине ИНН

– проверка наличия, введенного ИНН в ЕГРЮЛ/ЕГРИП. Если в ЕГРЮЛ/ЕГРИП отсутствует запись об организации с указанным ИНН, данные об организации-заявителе не выводятся. Под группой полей «Заявитель» отображается сообщение об отсутствии ИНН заявителя в ЕГРЮЛ/ЕГРИП. Сообщение носит предупреждающий характер и не препятствует изменению данных о кредите. Форма редактирования кредита принимает следующий вид (рисунок 29):

Редактирование данных заявления

Заявитель

ИНН

5528001527

Найти

⚠ Компания отсутствует в ЕГРЮЛ/ЕГРИП. Проверьте корректность ввода ИНН. Если ИНН верный, заполните поля ниже

Данные кредита

Программа поддержки

1528 ПП РФ: Льготное краткосрочное и инвестиционное кредитование с/х производителей

Запрошенная сумма, ₽

200000000

Одобренная сумма, ₽

200000000

Дата одобрения кредита

23.03.2022

Объем поручительства ВЭБ, ₽

Дата подачи заявки

18.03.2022

Отмена

Сохранить изменения

Рисунок 29 – Сообщение об отсутствии заявителя в реестре

Если в ЕГРЮЛ/ЕГРИП найдена запись об организации с указанным ИНН, в группе полей «Заявитель» автоматически выводится наименование, КПП и ОГРН организации-заявителя, соответствующие введенному ИНН.

В группе «Данные о кредите» доступны для редактирования следующие параметры кредита:

- запрошенная сумма;
- одобренная сумма;
- дата одобрения кредита;
- объем поручительства ВЭБ;
- дата подачи заявки.

При изменении значений в поле «ИНН» в группе «Заявитель» и/или в поле «Программа поддержки» в группе «Данные кредита» производится автоматический перерасчет квалификации заявителя. В ходе перерасчета осуществляется проверка соответствия заявителя требованиям квалификации, предъявляемым указанной программой поддержки. Состав требований, на основании которого производится расчет, зависит от программы поддержки и отличается для разных программ поддержки.

Результат расчета отображается в форме редактирования кредита в разделе «Данные о квалификации заемщика» (рисунок 30). По умолчанию в разделе отображается краткое заключение о результатах проверки квалификации заемщика.

Процесс получения заключения о соответствии заемщика требованиям квалификации описан в разделе «Добавление нового кредита».

Если перерасчет квалификации заемщика не удалось произвести, вместо заключения отображается сообщение о возникшей при выполнении ошибке.

Редактирование данных заявления

×

Заявитель

ИНН

5528001851

Найти

Наименование организации

АО "ПРОДО ПТИЦЕФАБРИКА СИБИРСКАЯ"

КПП

552801001

ОГРН

1025501858084

Данные о квалификации заемщика по ППРФ №1528

⚠ Обязательно проверьте данные из раздела "Дополнительные данные"

✓ Заемщик обладает статусом налогового резидента Российской Федерации

✓ Организация не находится в процессе ликвидации или реорганизации

✓ Организация не находится в процессе банкротства

✓ Заемщик не имеет неисполненной обязанности по уплате налогов, сборов, страховых взносов, пеней, штрафов и процентов, подлежащих уплате в соответствии с законодательством Российской Федерации о налогах и сборах.

Дополнительные данные, необходимые для проверки:

- Имеет регистрацию в Российской Федерации

- Является сельскохозяйственным товаропроизводителем или организацией, индивидуальным предпринимателем, осуществляющими производство, первичную и (или) последующую (промышленную) переработку сельскохозяйственной продукции и ее реализацию, или относится к малым формам хозяйствования

Данные кредита

Программа поддержки

1528 ПП РФ: Льготное краткосрочное и инвестиционное кредитование с/х производителей

Запрошенная сумма, ₽

60000000

Одобренная сумма, ₽

60000000

Дата одобрения кредита

17.06.2022

Объем поручительства ВЭБ, ₽

Дата подачи заявки

16.06.2022

Отмена

Сохранить изменения

Рисунок 30 – Расшифровка заключения о квалификации заемщика

Расшифровка заключения показывается по клику на название раздела и состоит из двух блоков.

Первый блок содержит набор параметров квалификации, по которым была выполнена проверка с указанием результата (положительного или отрицательного).

Второй блок «Дополнительные данные, необходимые для проверки» содержит дополнительный блок проверок, проверка соответствия которых требованиям указанной программы поддержки осуществляется на стороне кредитной организации.

Для сохранения внесенных изменений необходимо нажать кнопку «Сохранить изменения» в нижней части формы редактирования кредита. При сохранении изменений осуществляются следующие проверки:

- проверка заполнения обязательных полей. Добавление кредита недоступно, если в группе «Данные кредита» не заполнены обязательные поля;
- проверка уникальности добавляемой записи по комбинации значений ИНН заявителя и кода программы поддержки. В Сервисе предусмотрена возможность добавления дублирующих записей. При этом все записи, имеющие одинаковую комбинацию значений ИНН заявителя и кода программы поддержки, помечаются как дубликаты;
- дата в поле «Дата подачи заявки» не должна превышать текущую системную дату на устройстве пользователя. При невыполнении условия проверки отображается соответствующее сообщение об ошибке. Сохранение данных о кредите недоступно;
- одобренная сумма кредита не должна превышать запрошенную сумму. При невыполнении условий проверки отображается соответствующее сообщение об ошибке. Сохранение данных о кредите недоступно;
- сумма, составляющая объем поручительства ВЭБ по кредиту, не должна превышать одобренную сумму. При невыполнении условий проверки

отображается соответствующее сообщение об ошибке. Сохранение данных недоступно;

– дата в поле «Дата одобрения кредита» не должна превышать текущую системную дату на устройстве пользователя. При невыполнении условия проверки отображается соответствующее сообщение об ошибке. Сохранение данных о кредите недоступно.

При успешном прохождении всех перечисленных проверок изменения сохраняются в Сервисе. Обновленные данные о кредите отображаются в списке кредитов на главном экране.

ПРИМЕЧАНИЕ

При добавлении кредитов, по которым в ЕГРЮЛ/ЕГРИП не найден ИНН заявителя, в списке кредитов главного экрана рядом с ИНН соответствующего заявителя устанавливается специальная отметка (рисунок 15).

5.9 Отзыв заявления на получение кредита

Для того, чтобы отозвать заявление на получение кредита, пользователю необходимо выполнить следующие действия.

1. Открыть карточку кредита.
2. В карточке кредита нажать на кнопку «Отозвать»:

Заявление №4923161501934677

×

Заявление

История изменений

Активно с 21.01.2023

Редактировать заявление

✕ Отозвать

Заявитель

Наименование организации
ООО "ТРАТАУ"

ИНН
0261028650

КПП
026101001

ОГРН
1160280075790

Данные о квалификации заемщика по ПП РФ №574

▲ Ошибка при выполнении: Отсутствует информация о задолженности по налогу

Данные кредита

Программа поддержки
574 ПП РФ: Кредитование системообразующих организаций топливно-энергетического комплекса

Запрошенная сумма
10 000,00

Одобренная сумма
999,99

Дата одобрения кредита
01.05.2022

Выданная сумма
0,00

Объем поручительства ВЭБ
888,88

Дата подачи заявки
02.05.2022

Добавить транш выдачи по кредиту

Рисунок 31 – Кнопка «Отозвать» в форме просмотра карточки заявления на получение кредита

Откроется окно «Отозвать заявление»:

3. В окне «Отозвать заявление» нажать на кнопку «Отозвать»:

Отозвать заявление

×

Вы уверены, что хотите отозвать заявление? Работа с заявлением станет невозможной.

Отмена

Отозвать

Рисунок 32 – Окно отзыва заявления

В карточке заявления отобразится процесс смены статуса:

Заявление №4923161501934677

Заявление
История изменений

Активно с 21.01.2023
В процессе...

Заявитель

Наименование организации
ООО "ТРАТАУ"

ИНН
0261028650

КПП
026101001

ОГРН
1160280075790

Данные о квалификации заемщика по ПП РФ №574

Ошибка при выполнении: Отсутствует информация о задолженности по налогу

Данные кредита

Программа поддержки
574 ПП РФ: Кредитование системообразующих организаций топливно-энергетического комплекса

Запрошенная сумма
10 000,00

Одобренная сумма
999,99

Дата одобрения кредита
01.05.2022

Выданная сумма
0,00

Объем поручительства БЭБ
888,88

Дата подачи заявки
02.05.2022

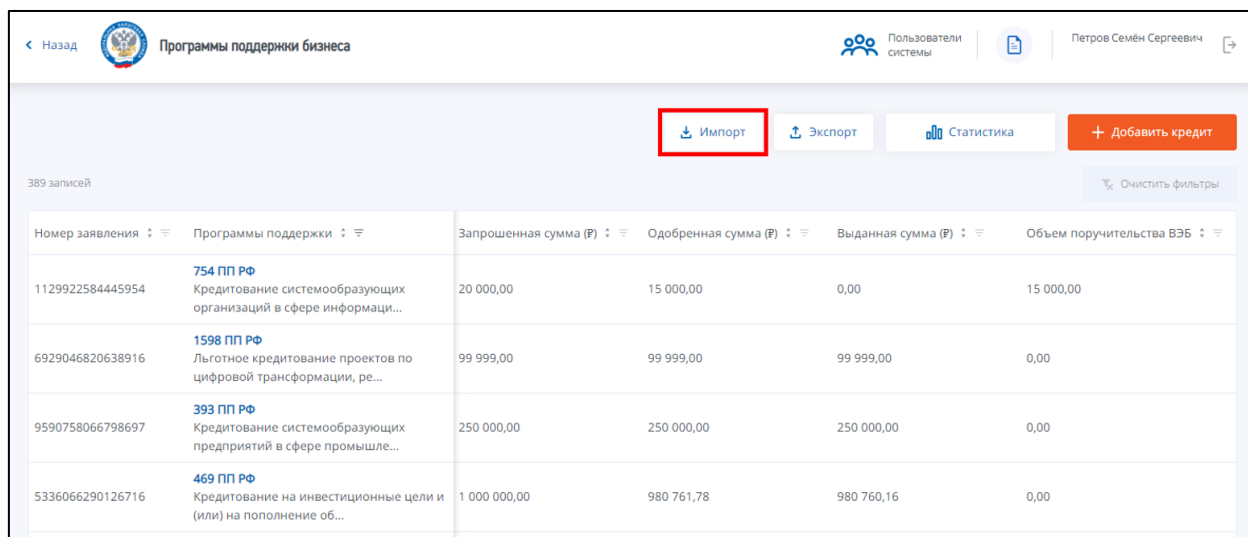
Рисунок 33 – Процесс отзыва заявления

После завершения этого процесса заявление переходит в статус «Отозвано». Операции добавления транша и редактирования заявления становятся недоступны. Новый статус заявления реплицируется на все настроенные соответствующим образом узлы и факт его отзыва отображается на вкладке «История изменений» карточки заявления.

5.10 Импорт реестра кредитов

В Сервисе предусмотрена возможность автоматического добавления кредитов посредством импорта реестра кредитов.

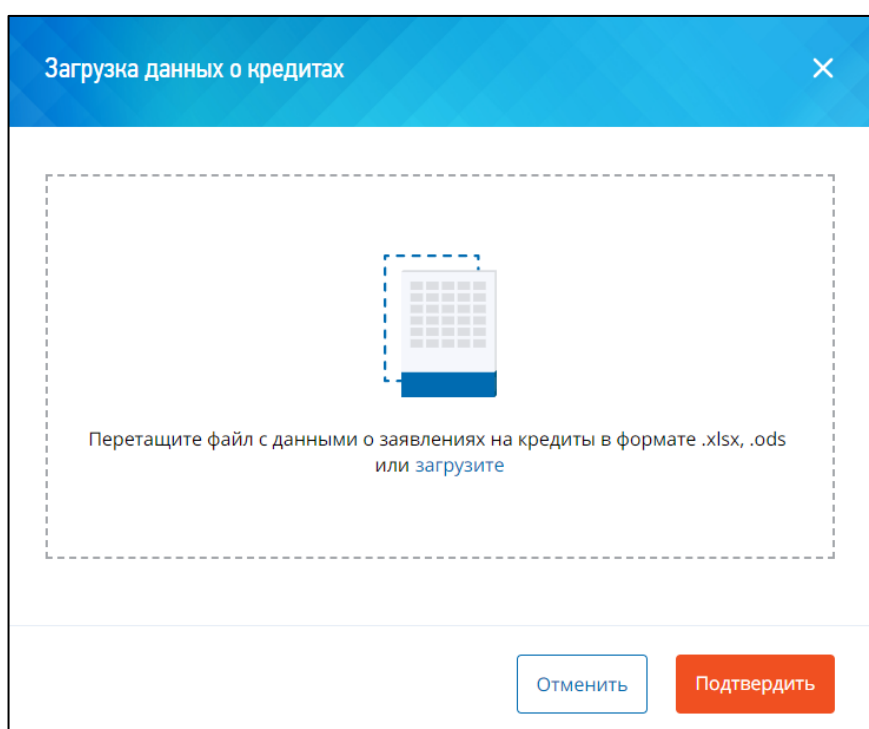
Для этого пользователь открывает меню «Импорт» на главном экране и выбирает пункт «Данные о кредитах»:



Номер заявления	Программы поддержки	Запрошенная сумма (₽)	Одобренная сумма (₽)	Выданная сумма (₽)	Объем поручительства ВЭБ
1129922584445954	754 ПП РФ Кредитование системообразующих организаций в сфере информаци...	20 000,00	15 000,00	0,00	15 000,00
6929046820638916	1598 ПП РФ Льготное кредитование проектов по цифровой трансформации, ре...	99 999,00	99 999,00	99 999,00	0,00
9590758066798697	393 ПП РФ Кредитование системообразующих предприятий в сфере промысле...	250 000,00	250 000,00	250 000,00	0,00
5336066290126716	469 ПП РФ Кредитование на инвестиционные цели и (или) на пополнение об...	1 000 000,00	980 761,78	980 760,16	0,00

Рисунок 34 – Кнопка «Импорт» на главном экране Сервиса

Открывается модальное окно для импорта файла реестра. Модальное окно импорта имеет следующий вид:



Загрузка данных о кредитах

Перетащите файл с данными о заявлениях на кредиты в формате .xlsx, .ods или загрузите

Отменить Подтвердить

Рисунок 35 – Форма загрузки реестра кредитов

Пользователь добавляет в окно импорта предварительно подготовленный файл реестра в формате XLSX или ODS.

ВНИМАНИЕ!


Не рекомендуется импортировать реестры, содержащие более тысячи строк.

Файл импорта должен содержать следующие поля (таблица 5):

Таблица № 5 – Набор полей импортируемого реестра кредитов

Наименование	Обязательность
ИНН заемщика	Обязательное
Код Программы поддержки	Обязательное
Запрошенная сумма кредита	Необязательное
Одобренная сумма кредита	Необязательное
Выданная сумма кредита	Необязательное
Объем поручительства ВЭБ	Необязательное
Дата одобрения кредита	Необязательное
Дата подачи заявки	Обязательное

Для подтверждения импорта необходимо нажать кнопку «Подтвердить» в нижней части модального окна. Осуществляется импорт и обработка файла реестра в Сервисе. Создаются карточки кредитов, данные по которым содержатся в реестре.

По результатам обработки реестра формируется отчет, содержащий список возникших при обработке ошибок. Отчет доступен в модальном окне «Документы» (рисунок 36), которое открывается при нажатии кнопки  на главном экране.

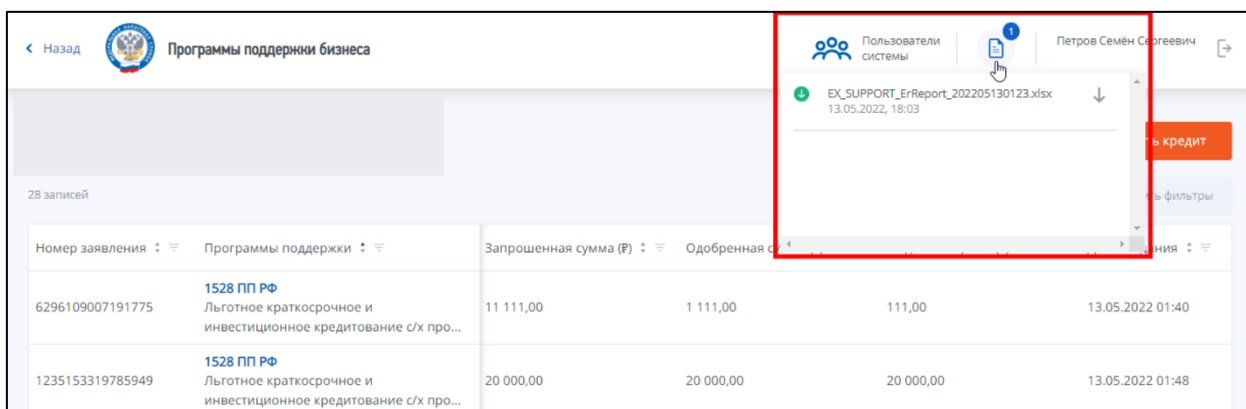


Рисунок 36 – Отображение результатов импорта в модальном окне «Документы»

В случае использования некорректного шаблона соответствующее сообщение отобразится в модальном окне «Документы» без формирования отчета об ошибках.

Если в процессе импорта не возникло ошибок, отчет об ошибках будет пустым.

5.11 Экспорт реестра кредитов

В Сервисе предусмотрена возможность формирования и экспорта реестра кредитов. В рамках данного процесса осуществляется формирование и экспорт отчетной формы, содержащей список кредитов, зарегистрированных кредитной организацией текущего пользователя.

Перед выполнением операции пользователь при необходимости может выполнить фильтрацию списка кредитов на главном экране по требуемым параметрам.

ПРИМЕЧАНИЕ

Подробное описание фильтрации списка кредитов приведено в разделе [«Работа со списком кредитов»](#) настоящего руководства.

Доступ к функции осуществляется через меню «Экспорт» на главном экране (рисунок 37):

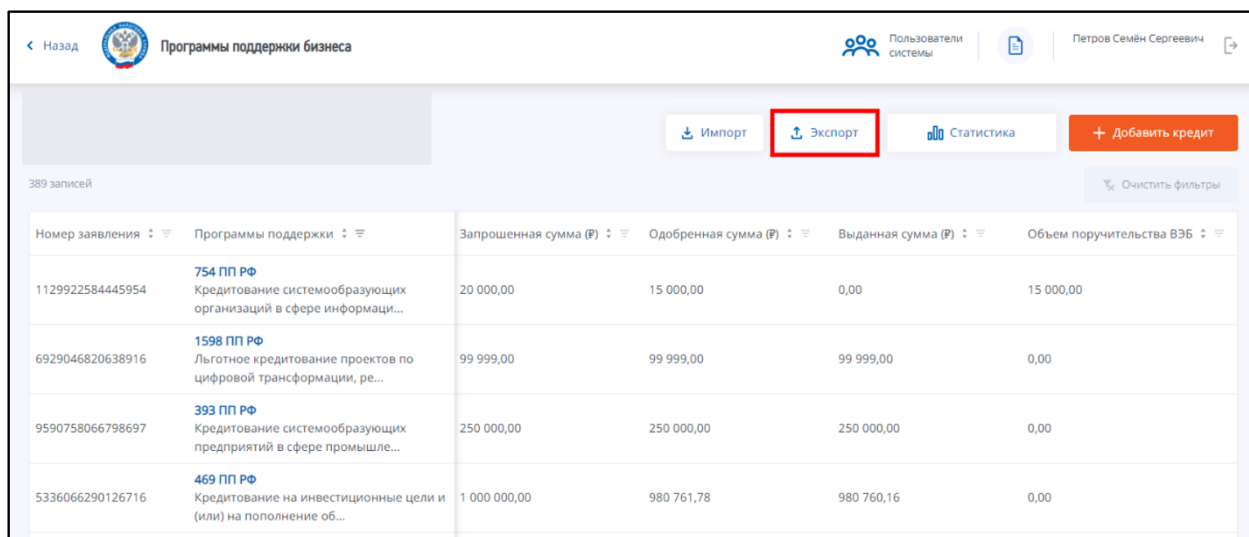


Рисунок 37 – Меню «Экспорт» на главном экране

Пользователь открывает меню «Экспорт» и выбирает один из доступных форматов файла экспорта:

- .xlsx
- .ods

Осуществляется формирование отчетной формы реестра кредитов в виде файла формата XLSX или ODS. Список формируется в соответствии с примененными фильтрами.

Файл доступен для скачивания на устройство пользователя в модальном окне «Документы» (открывается при нажатии на соответствующую иконку) на главном экране:

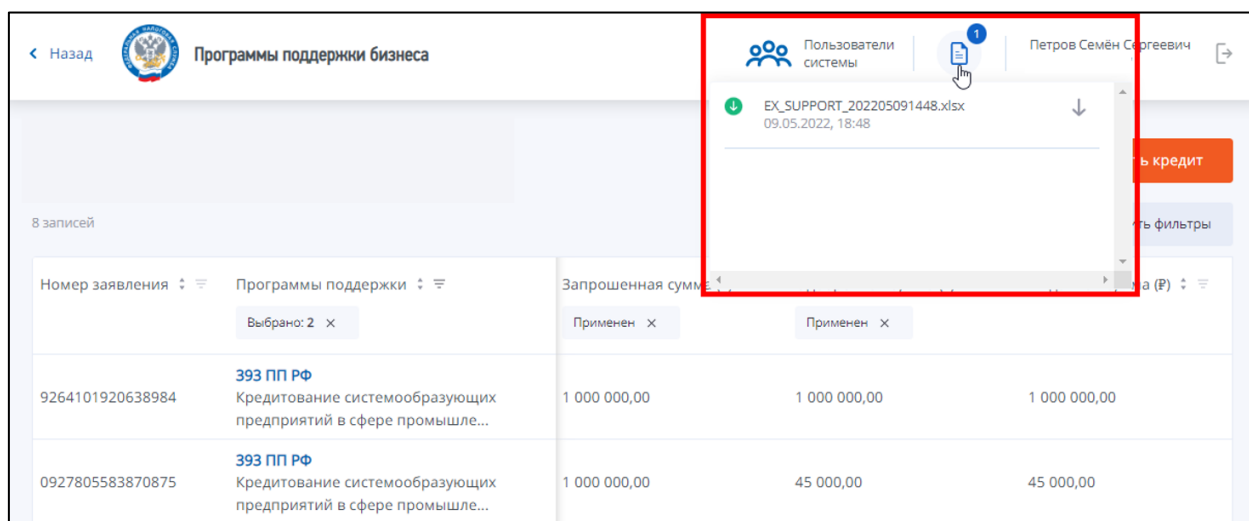


Рисунок 38 – Загрузка отчета с помощью модального окна «Документы»

В отчетную форму выводится ключевая информация о кредитах (таблица Таблица № 6):

Таблица № 6 – Состав данных реестра кредитов

Наименование блока данных	Состав полей блока данных
Блок «Данные о заявителе»	Организационная форма
	Наименование организации/ИП
	ИНН организации (ИП)
	ОГРН/ОГРНИП
	КПП
	Организация найдена в ЕГРЮЛ
Блок «Данные о заявлении»	Номер заявления
	Дубликат
	Код ИП
	Наименование ИП
	Дата одобрения кредита
	Дата подачи заявки (UTC)
	Запрошенная сумма, руб.
	Одобренная сумма, руб.
	Выданная сумма, руб.
	Объем поручительства ВЭБ, руб.
	Дата и время создания заявления (UTC)
Блок «Банк»	Название банка
Блок «Технические данные»	ID заявления

5.12 Просмотр статистики

Для перехода к экрану статистики пользователь нажимает на кнопку «Статистика» на главном экране Сервиса. Экран статистики имеет следующий вид:

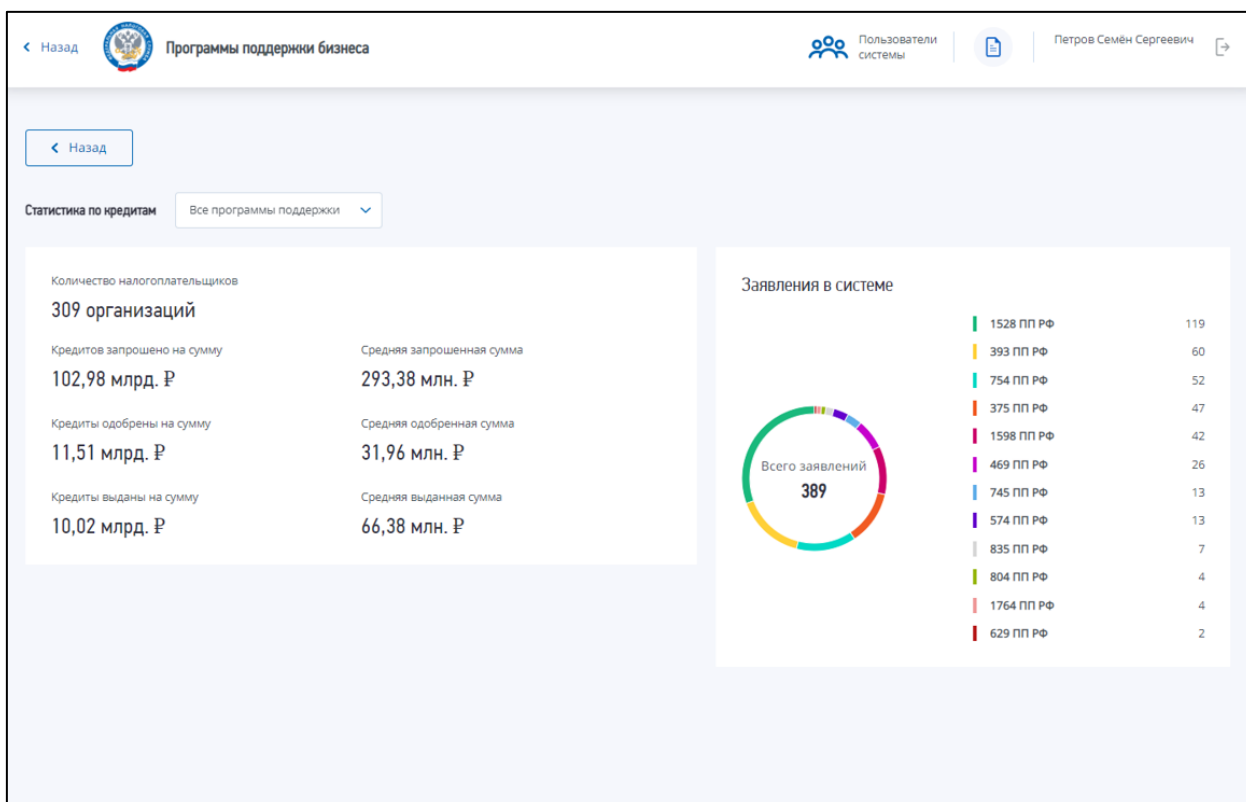


Рисунок 39 – Экран статистики Сервиса

На экране статистики отображаются данные по заявлениям кредитной организации, к которой принадлежит текущий пользователь. Экран просмотра статистики содержит следующие данные (таблица Таблица № 7):

Таблица № 7 – Состав данных экрана статистики сотрудника банка

Наименование раздела	Описание
Статистика по кредитам	<p>Поле фильтрации статистических данных. Пользователь выбирает в поле из раскрывающегося списка программы поддержки, по которым требуется отобразить данные на экране статистики (относится ко всем разделам экрана статистики).</p> <p>В зависимости от значения поля на экране статистики отображаются данные по всем программам поддержки или только по выбранным в поле.</p> <p>Обязательное для заполнения. По умолчанию принимает значение «Все программы поддержки»</p>

Наименование раздела	Описание
Количество налогоплательщиков	Количество уникальных ИНН заявителей, заявления на кредит от которых были загружены кредитной организацией в рамках программ поддержки с учетом фильтрации
Кредитов запрошено на сумму	Общая запрошенная сумма по кредитам в рамках программ поддержки с учетом фильтрации
Кредиты одобрено на сумму	Общая одобренная сумма по кредитам в рамках программ поддержки с учетом фильтрации
Кредиты выданы на сумму	Общая выданная сумма по кредитам в рамках программ поддержки с учетом фильтрации
Средняя запрошенная сумма	Средняя запрошенная сумма по кредитам в рамках программ поддержки с учетом фильтрации
Средняя одобренная сумма	Средняя запрошенная сумма по кредитам в рамках программ поддержки с учетом фильтрации
Средняя выданная сумма	Средняя выданная сумма по кредитам в рамках программ поддержки с учетом фильтрации
Заявления в системе	<p>Состав полей раздела:</p> <ul style="list-style-type: none"> - «Всего заявлений» – совокупное количество заявлений по всем программам поддержки, соответствующим условиям фильтрации; - количество заявлений с разбивкой по каждой программе поддержки, соответствующей условиям фильтрации